

**Zbiór instrukcji dotyczących
składania, przyjmowania oraz
mnitorowania
e-deklaracji w systemach
ZIU oraz SIOEO**

Rok szkolny 2022/2023

Aktualizacja 2022-09-09


Spis treści

Spis treści.....	2
1. Składanie e-deklaracji przez zdających w ZIU	3
2. Przyjmowanie e-deklaracji przez dyrektorów w SIOEO	13
3. Monitorowanie danych z e-deklaracji	15
4. Przyjmowanie e-deklaracji absolwentów	16

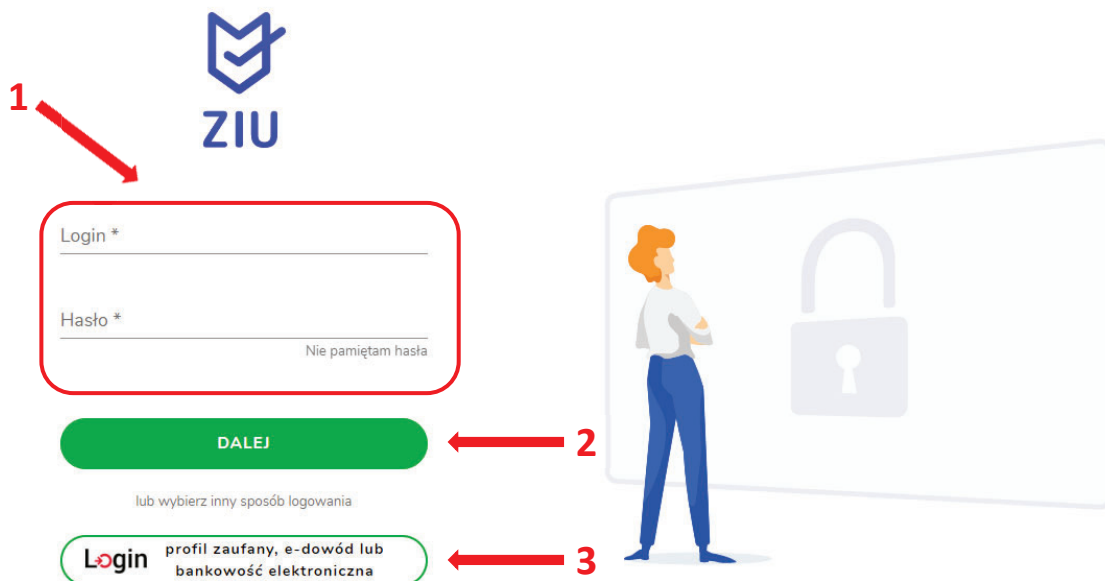
1. Składanie e-deklaracji przez zdających w ZIU

Aby złożyć e-deklarację w systemie ZIU należy:

1. Dyrektor szkoły przekazuje zdającym dane do logowania w serwisie ZIU, które zawierają informacje: *Login, Hasło, Data wygenerowania hasła, Adres serwisu*.

Jan Borewicz	A19	
Login: janbor47	Hasło: A0NDxsoqxmUR	
Data wygenerowania hasła: 07.09.2022 10:44:41		
Adres serwisu: https://wyniki.edu.pl		

2. Wejść na stronę <https://wyniki.edu.pl>, a następnie zalogować się wprowadzając login oraz hasło w odpowiednie pola ¹ i kliknąć przycisk *Dalej* ² lub wybrać inny sposób logowania: profil zaufany, e-dowód lub bankowość elektroniczną ³.



Wybierz sposób logowania

Bezpieczny i darmowy dostęp do usług publicznych

Profil Zaufany

Bezpłatne narzędzie, dzięki któremu załatwisz sprawy urzędowe online i podpiszesz dokumenty elektronicznie.

e-dowód

Dowód osobisty z warstwą elektroniczną. Użyj aplikacji mobilnej albo czytnika podłączonego do komputera.

mojID

BOŚ
BANK

Bank Polski

Bank Pekao

inteligo

BNP PARIBAS

Banki Spółdzielcze
Grupa BPS

- W przypadku problemów z dostępem, upewnić się czy połączenie z Internetem działa poprawnie, a następnie, jeżeli zaistnieje taka konieczność, skorzystać z opcji odzyskiwania hasła (przycisk *Nie pamiętam hasła*) ⁴.



Login *

Hasło *

Nie pamiętam hasła

4

DALEJ

lub wybierz inny sposób logowania

Login profil zaufany, e-dowód lub bankowość elektroniczna



4. Po zalogowaniu, należy zweryfikować lub uzupełnić adres e-mail ⁵.

ZIU WYNIKI DEKLARACJA KONTO OPŁATA DEKTES1

Dane konta

LOGIN
dektes1

HASŁO
●●●●●

ZMIEN HASŁO

IMIĘ I NAZWISKO
dekl testyziu

ADRES E-MAIL
Brak danych

UZUPEŁNIJ

Prosimy o weryfikację lub uzupełnienie adresu e-mail.
Tylko poprawnie wpisany adres e-mail umożliwi odzyskanie hasła.








5. Po wybraniu zakładki *Deklaracja* ⁶, kliknąć *Złóż e-deklarację* ⁷.

ZIU WYNIKI DEKLARACJA KONTO OPŁATA DEKTES1

Deklaracje

ZŁÓŻ E-DEKLARACJĘ

6. Uzupełnić dane kontaktowe wpisując *Telefon*, *Email*, *Numer budynku*, *Kod pocztowy*, *Miejscowość* w polach wymaganych oraz opcjonalnie wprowadzić dane w polu *Ulica* oraz *Numer lokalu* ⁸.

  WYNIKI  DEKLARACJA  KONTO  OPŁATA  DEKTES1 

Deklaracja maturalna

ZIU / DEKLARACJA / DEKLARACJA MATURALNA


Deklaracja do: E-Deklaracja 2023

Dane osobowe

IMIĘ (IMIONA) I NAZWISKO	PESEL
dekl testyziu	34061402161

Dane kontaktowe

Telefon *	Email *
Ulica	
Numer budynku *	Numer lokalu
Kod pocztowy *	Miejscowość *



Uczeń – absolwent tegoroczny, który zamierza przystąpić do egzaminu maturalnego bezpośrednio po ukończeniu szkoły.

Absolwent – absolwent z lat ubiegłych, który ukończył szkołę i po upływie danego czasu chce przystąpić do egzaminu maturalnego.

Uzupełnianie deklaracji w przypadku Ucznia

1. W przypadku ucznia uzupełnić dane podstawowe zaznaczając *Uczeń*¹.
2. Jeśli zdający należy do oddziału dwujęzycznego, zaznaczyć checkbox ☒² z rozwijalnej listy wybrać rodzaj drugiego języka nauczania³ oraz język nauczania⁴.
3. Z rozwijalnej listy wybrać rodzaj deklaracji⁵.

1 Dane podstawowe

2 ☒ Uczeń ☐ Absolwent

☒ Zaznacz jeżeli uczęszczałeś do klasy: dwujęzycznej, z językiem mniejszości narodowej, z językiem mniejszości etnicznej lub z językiem regionalnym

Drugi język nauczania

język obcy nowożytny 3 Język nauczania 4

Rodzaj deklaracji

Egzamin maturalny w formule 2023 5

4. Uzupełnić pola dotyczące egzaminów obowiązkowych.
5. Jeśli uczeń przystępuje do części ustnej egzaminu zaznaczyć checkbox ☒⁶.
6. Uzupełnić informacje dotyczące egzaminów dodatkowych, wybierając z listy dany egzamin, a następnie kliknąć przycisk *Dodaj*⁷.
7. W celu usunięcia wybranego poprzednio egzaminu dodatkowego, kliknąć ⁸.

Egzaminy obowiązkowe

język polski poziom podstawowy (M)

język angielski poziom podstawowy (M)

matematyka poziom podstawowy (M)

język polski ustny (M) ☒ 6

język angielski ustny (M) ☒

Egzaminy dodatkowe

biologia poziom rozszerzony (M)

Wybierz

8

7

8. Jeżeli zdający nie musi przystąpić do egzaminu maturalnego z przedmiotu dodatkowego, ponieważ posiada dokumenty uprawniające do uzyskania tytułu technika, należy zaznaczyć checkbox ☒ ⁹, a następnie z listy wybrać posiadany dokument ¹⁰.

⁹ ☒ Nie muszę przystępować do egzaminu maturalnego z przedmiotu dodatkowego, ponieważ posiadam dokumenty potwierdzające uprawnienia do uzyskania dyplomu w zawodzie nauczonym na poziomie technika:

Wybierz jedną z dostępnych opcji ¹⁰

Jeżeli odpowiednie dokumenty uzyskasz przed 20 kwietnia 2023 r., możesz złożyć do dyrektora szkoły pisemną informację o rezygnacji z przystąpienia do egzaminu z przedmiotu dodatkowego na poziomie rozszerzonym.

9. Zaznaczyć checkbox ☒ ¹¹ wyrażając zgody i oświadczenia.

Zgody i oświadczenia

¹¹ ☒ Oświadczam, że podane dane teleadresowe umożliwią kontakt ze mną.

☒ Oświadczam, że jestem świadomy(-a), że podane dane osobowe będą przetwarzane dla celów związanych z przeprowadzeniem egzaminu maturalnego oraz procesem rekrutacji na studia.
(Na podstawie art. 6 ust. 1 pkt A Rozporządzenia Parlamentu Europejskiego i Rady (UE) 2016/679 z 27 kwietnia 2016 r. w sprawie ochrony osób fizycznych w związku z przetwarzaniem danych osobowych i w sprawie swobodnego przepływu takich danych oraz uchylenia dyrektywy 95/46/WE).

☐ Oświadczam, że zapoznałem (-łam) się z zasadami wnoszenia opłaty za egzamin maturalny. Zasady: [link](#)

☐ Oświadczam, że dołączę w wymaganym terminie potwierdzenie wpłaty za egzamin/egzaminy (jeżeli dotyczy).

☐ Oświadczam, że zamierzam złożyć dokument potwierdzający uprawnienie do dostosowania warunków i/lub formy przeprowadzania egzaminu maturalnego.


10. W celu dodania załącznika kliknąć *Dodaj załącznik* ¹².

11. Po prawidłowym uzupełnieniu całego formularza, należy kliknąć aktywny przycisk

Dalej ¹³.

Załączniki

- Dokumenty potwierdzające uprawnienia do uzyskania dyplomu w zawodzie nauczonym na poziomie technika

¹² [Dodaj załącznik](#) 

W przypadku konieczności załadowania więcej niż jednego pliku do danego załącznika, spakuj je w paczkę o formacie zip.

- ☐ Oświadczam, że załączone dokumenty w wersji elektronicznej są zgodne z oryginałem.

¹³


ANULUJ

DALEJ

12. Pojawi się potwierdzenie złożenia deklaracji, którą można **wydrukować** klikając *Wydrukuj* ¹⁴.

Deklaracja

ZIU / DEKLARACJA



Twoja deklaracja maturalna została złożona. ¹⁴

WYDRUKUJ

Wydrukuj później

Uzupełnianie deklaracji w przypadku Absolwenta

1. W przypadku absolwenta uzupełnić dane podstawowe zaznaczając *Absolwent* ¹, automatycznie uzupełni się *Typ zdającego* ².
2. Wybrać z listy podejście do egzaminu ³ oraz wpisać rok ukończenia szkoły ⁴.
3. Jeśli zdający należy do oddziału dwujęzycznego, zaznaczyć checkbox ☒ ⁵ oraz z rozwijalnej listy wybrać rodzaj drugiego języka nauczania ⁶ oraz język nauczania ⁷.
4. Z rozwijalnej listy wybrać rodzaj deklaracji ⁸.

Dane podstawowe 1

☐ Uczeń ☒ Absolwent 2

Typ zdającego *

Absolwent szkoły (poprzednich lat) 3

Wybierz podejście do egzaminu * 4

Rok ukończenia szkoły *

5

PODMIOT

LICEUM OGÓLNOKSZTAŁCĄCE IM. GEN. WŁ. SIKORSKIEGO W MIĘDZYRZECU PODLASKIM,
ul. Lubelska 57/59, 21-560 Międzyrzec Podlaski

☒ Zaznacz jeżeli uczęszczałeś do klasy: dwujęzycznej, z językiem mniejszości narodowej, z językiem mniejszości etnicznej lub z językiem regionalnym

Drugi język nauczania

język obcy nowożytny 6 Język nauczania 7

Rodzaj deklaracji

Rodzaj deklaracji 8